

MANUAL BIBLIOTECA DIGITAL

SERVICIOS BIBLIOTECARIOS



Instrucciones para el uso de la Biblioteca Digital

Biblioteca Digital UTJ

El presente manual contiene los aspectos necesarios para el ingreso, acceso y búsqueda dentro de la plataforma digital, la cual cuenta con el acervo bibliográfico necesario para tus programas educativos.

Ingresa en 5

Solo 5 sencillos pasos, para utilizar tu Biblioteca Digital.

¡En Servicios Bibliotecarios: Estamos para Servirte!

ÍNDICE

◆ Ingreso.....	3
◆ Acceso.....	5
◆ Navegación y búsqueda.....	8
◆ Colecciones.....	14
E-Libro Cátedra.....	18
Pearson	22
◆ Problemas y errores	32

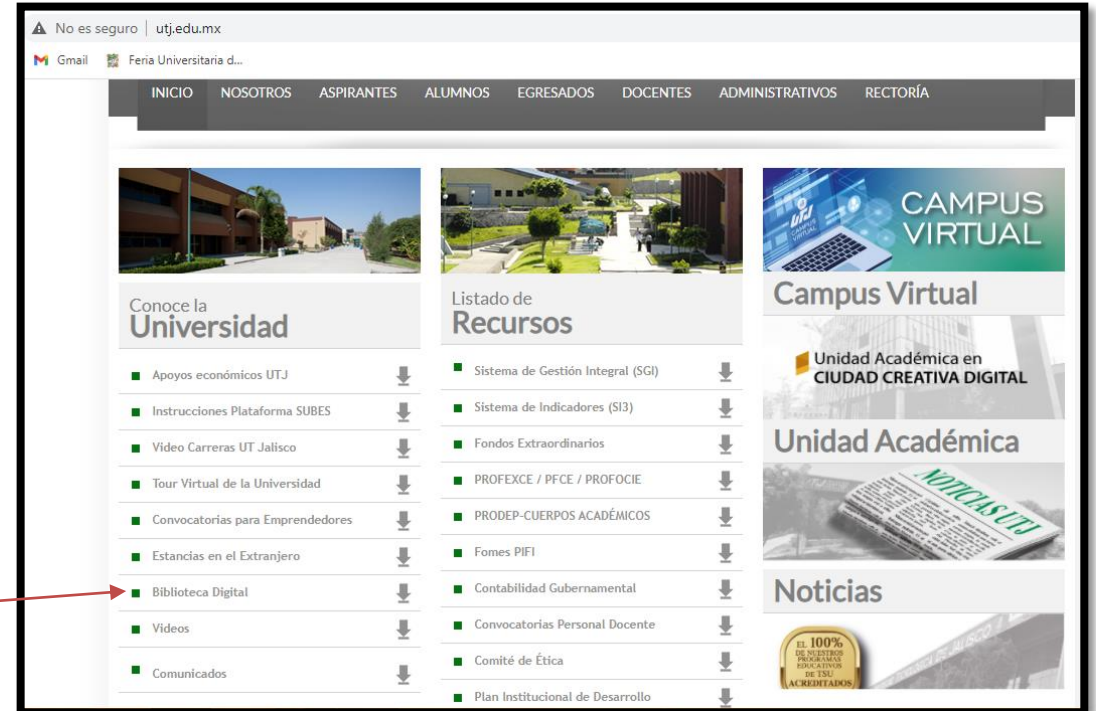


1. INGRESO

Ingresa a la Biblioteca Digital

¿Cómo ingresar?

- ◆ Ingresa a www.utj.edu.mx
- ◆ Selecciona:
Biblioteca Digital





2. ACCESO

Acceso a la Biblioteca Digital

¿Cuál es tu usuario y contraseña?

- ◆ Usuario: **TJA_**(matrícula)
- Es decir, siglas TJA en mayúsculas + _ (guion bajo)+ (tu matrícula)

Ejemplo: TJA_2115456398

- ◆ Contraseña: matrícula

Ejemplo: 2115456398

Acceso Alumnos



¿Cuál es tu usuario y contraseña?

- ◆ Usuario: **TJA_**(Número de nomina)
- Es decir, siglas TJA en mayúsculas + _ (guion bajo)+ (Número de nomina)

Ejemplo: TJA_9998

- ◆ Contraseña: matrícula
- Ejemplo: 9998

Acceso Personal UTJ



- ◆ Si tu número de nomina empieza con 0 (cero), es necesario omitirlo.

Ejemplo:09998, solo queda 9998.



3. NAVEGACIÓN Y BÚSQUEDA

Busca el material para tu programa educativo.

¿Cómo navegar en la Biblioteca Digital?

- ◆ Existen 2 opciones para navegar y realizar búsquedas en la biblioteca digital.
- **1.- METABUSCADOR:** Es el motor de búsqueda de la plataforma, contiene miles de libros electrónicos.
- **2.- COLECCIONES:** Encontraras directamente las colecciones de E Libro y Pearson.

• METABUSCADOR



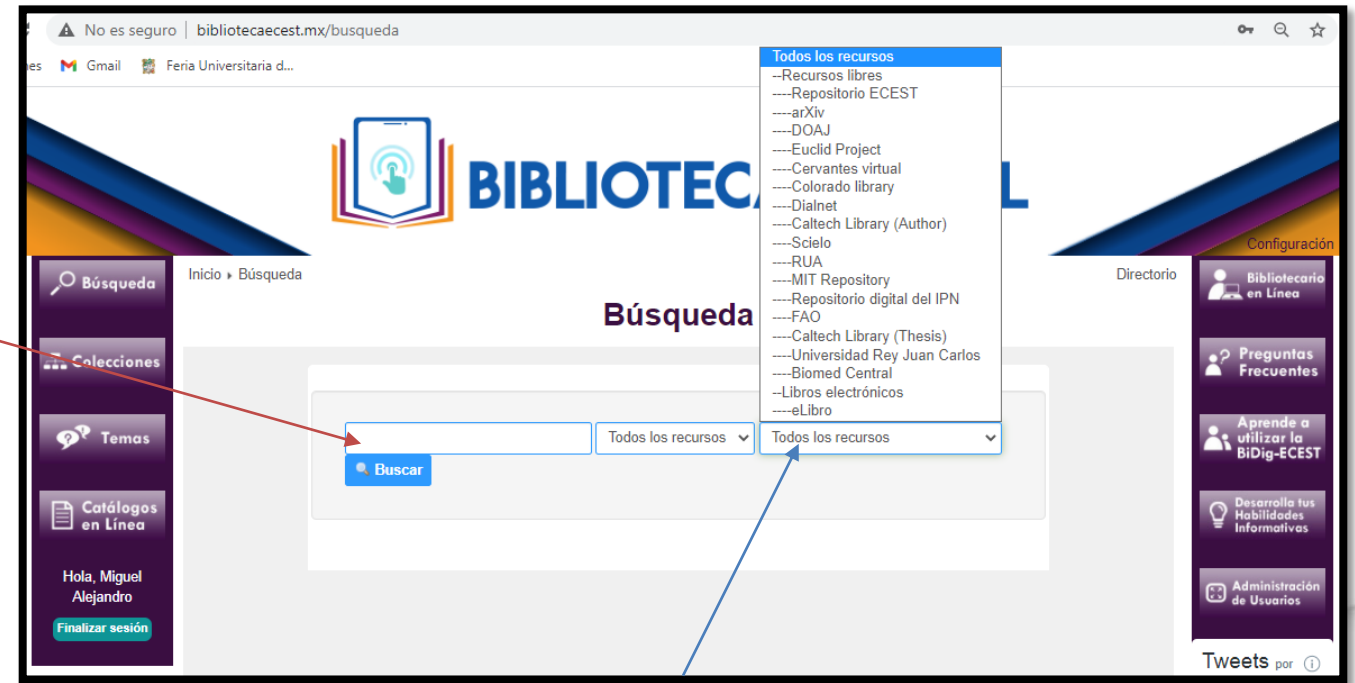
• COLECCIONES

Al ingresar encontraras que la plataforma se encuentra personalizada con tu nombre.

METABUSCADOR

◆ METABUSCADOR:

Es la manera mas sencilla de acceder a los recursos electrónicos, simplemente teclea en la barra de búsqueda, título, autor o tema que estés buscando.



- ◆ Asegúrate que este seleccionada la opción **Todos los recursos**, para que tengas muchas mas opciones de material bibliográfico.

Seleccionar un libro desde el METABUSCADOR

- ◆ Aparecerán los resultados de tu búsqueda.
- ◆ Simplemente da clic en el título del libro electrónico que deseas consultar.

- ◆ Puedes filtrar los resultados obtenidos, mediante las diferentes opciones.

busqueda

matematicas Todos los Campos Todos los recursos

Buscar Avanzado ☐ retener mis filtros

Buscar: matematicas

Tópicos Sugeridos... dentro de su búsqueda.

Matemáticas	Matemática
466	174
Study and teaching	Education
114	78

Mostrando 1 - 20 de 10,639 Para Buscar: 'matematicas', Tiempo de consulta: 0.27s

Ordenar Relevancia

☐ Seleccione Página | Con selección: Correo Electrónico Exportar Imprimir Guardar

1 Programación lineal aplicada / por Guerrero Salas, Humberto. Publicado 2009. Enlace recurso eBook

2 Matemáticas. por Ruiz Basto, Joaquín. Publicado 2016. Enlace recurso eBook

3 Matemáticas, con enfoque en competencias : cuarto semestre / por Ibáñez Carrasco, Patricia. Publicado 2012. Click to View eBook

Resultados Agrupados

Catálogos en línea

Universidad tecnológica SIBISUT
38

Recursos libres

DOAJ	Scielo	RUA	Repositorio digital del IPN	Euclid Project	Dialnet
5,917	876	817	673	522	456

más ...

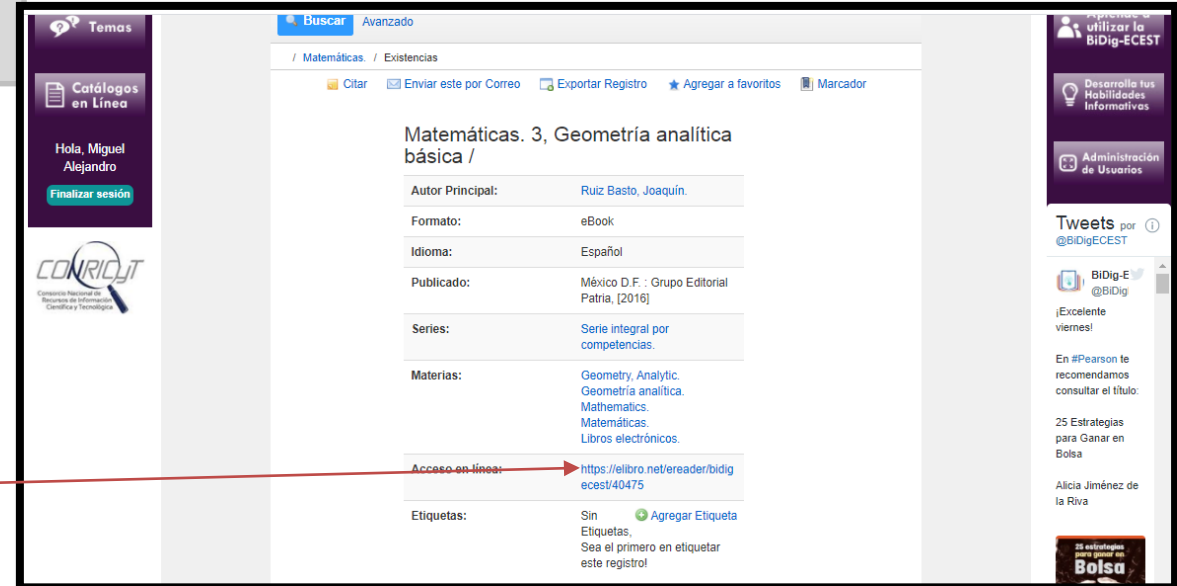
Libros electrónicos

eLibro
952

- ◆ Siempre es recomendable seleccionar los libros electrónicos, para que tengas acceso al material completo y de editoriales fiables.

Visualización del contenido

- ◆ Aparecerá la ficha técnica del libro electrónico seleccionado.
- ◆ Selecciona y da clic en **Acceso en línea**, para abrir el título.



Temas

Buscar Avanzado

/ Matemáticas / Existencias

Citar Enviar este por Correo Exportar Registro Agregar a favoritos Marcador

Matemáticas. 3, Geometría analítica básica /

Autor Principal:	Ruiz Basto, Joaquín.
Formato:	eBook
Idioma:	Español
Publicado:	México D.F. : Grupo Editorial Patria, [2016]
Serie:	Serie integral por competencias.
Materias:	Geometry, Analytic. Geometría analítica. Mathematics. Matemáticas. Libros electrónicos.
Acceso en línea:	https://elibro.net/reader/bidig-ecest/40475
Etiquetas:	Sin Etiquetas. Sea el primero en etiquetar este registro

Finalizar sesión

CONICIT
Comisión Nacional de
Bases de Información
Científica y Tecnológica

utilizar la
BIDig-ECEST

Desarrolla tus
Habilidades
Informativas

Administración
de Usuarios

Tweets por
@BIDigECEST

BIDig-E
@BIDig

¡Excelente
viernes!

En #Pearson te
recomendamos
consultar el título.

25 Estrategias
para Ganar en
Bolsa

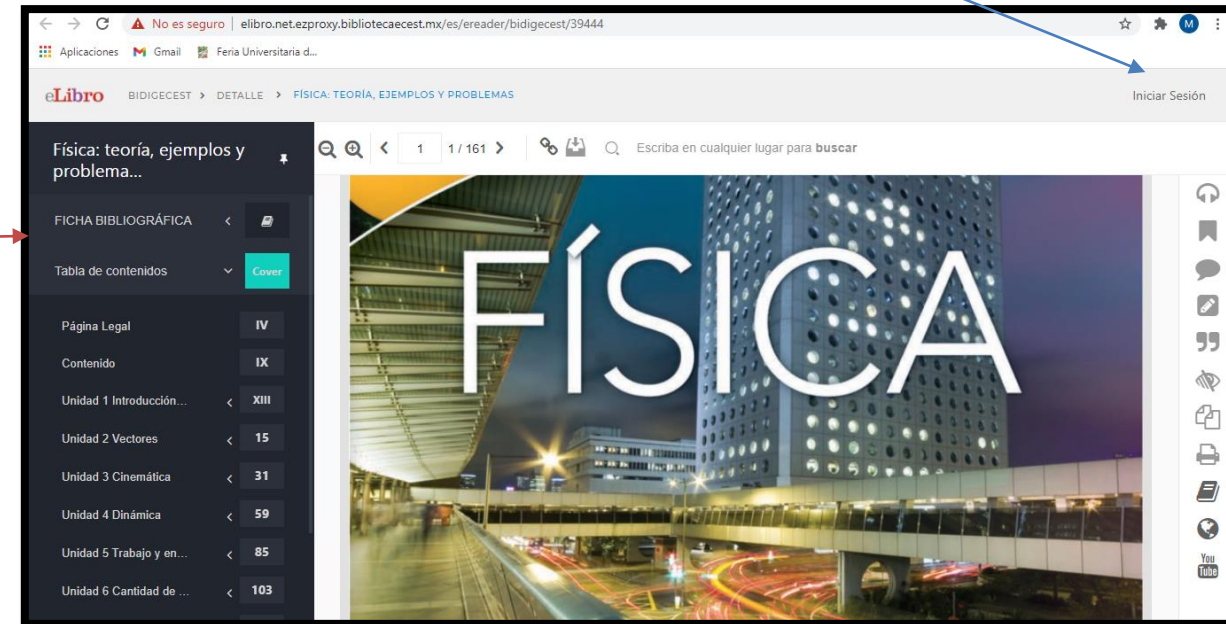
Alicia Jiménez de
la Riva

25 Estrategias
para Ganar en
Bolsa

Consulta del libro electrónico

- ◆ Aparecerá el libro electrónico seleccionado en cual podrás consultar.
- ◆ Podrás utilizar útiles herramientas como lo son:
Zoom, Copiar, diccionario, navegación por capítulos, agregar notas, imprimir etc.

- ◆ Da clic en iniciar sesión para tener acceso a las herramientas de la plataforma.





3. COLECCIONES

Ingresa a las colecciones de la Biblioteca Digital

¿Cómo ingresar a las colecciones?

- ◆ Selecciona y da clic en **colecciones**.



El ingreso a las colecciones te permite navegar de forma directa a los libros electrónicos de cada una de las integradoras que conforman la plataforma de la biblioteca digital.

Libros electrónicos

- ◆ Selecciona y da clic en **libros electrónicos.**



Donde encontraras libros completos para realizar todas tus tareas y trabajos, para tus materias.

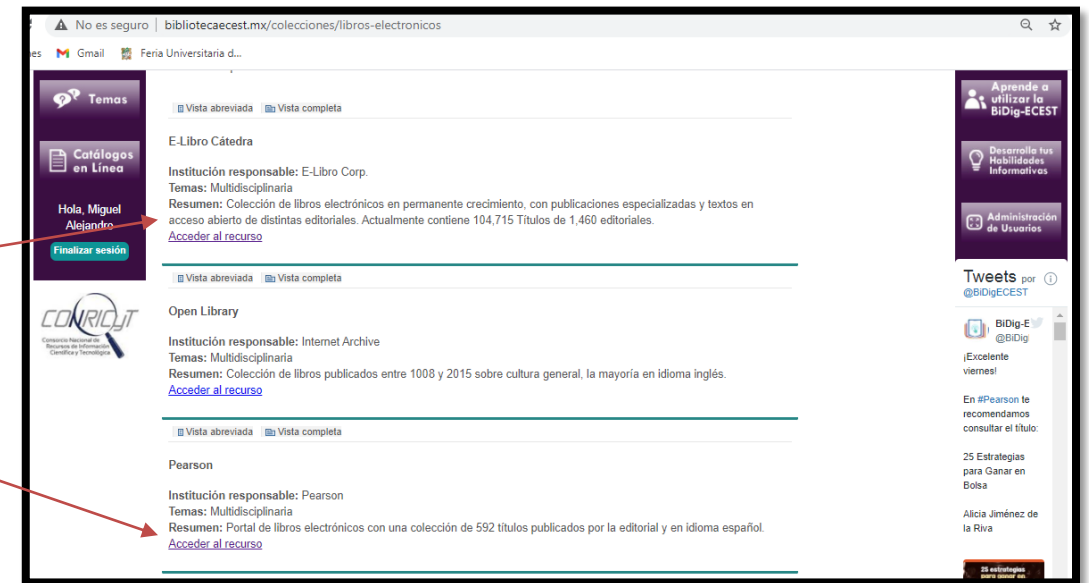
Colecciones de libros electrónicos

- ◆ Selecciona y da clic en accede al recurso, que deseas.

Se encuentran disponibles:

E-Libro Cátedra (incluido en metabuscador).

Pearson (colección independiente al metabuscador).





Colección E Libro Cátedra

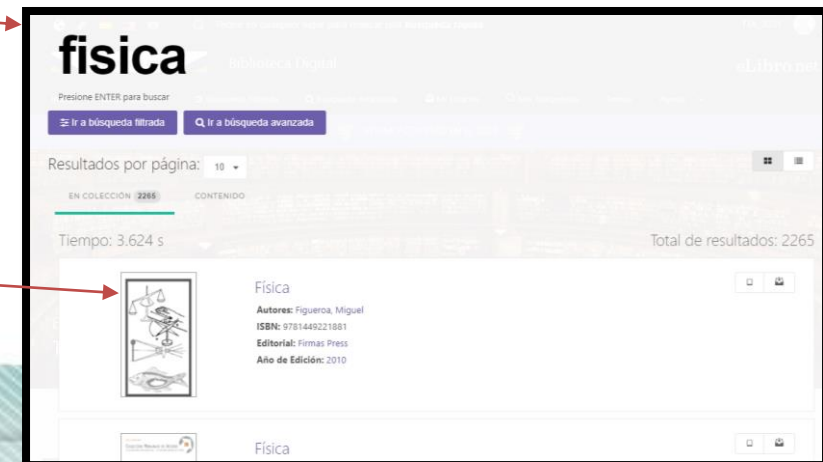
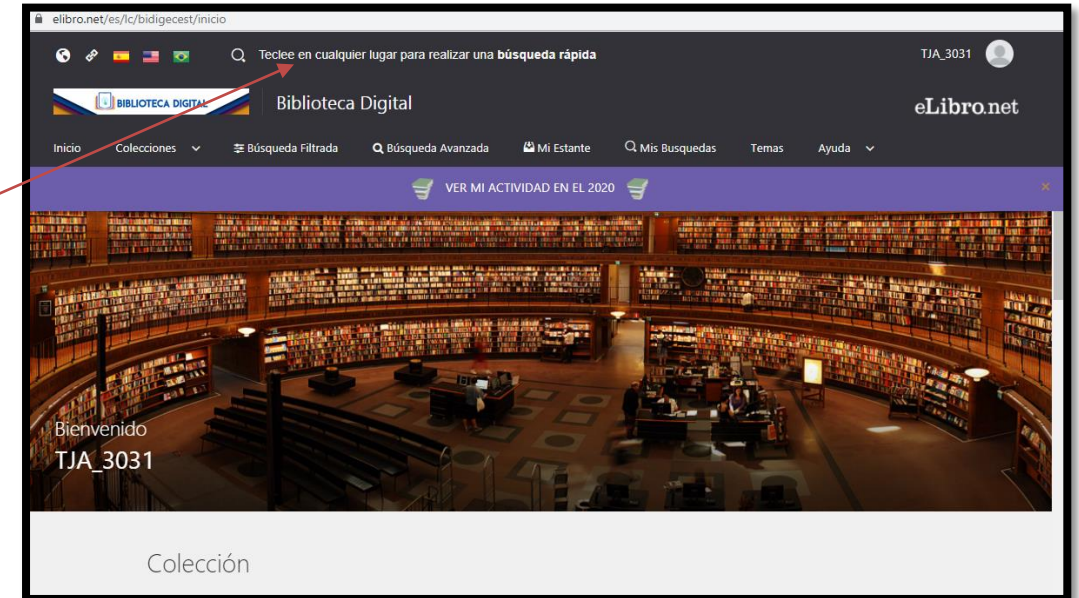
Consulta de libros electrónicos en la integradora E Libro

Búsqueda de material en E Libro

◆ Da clic en el buscador y teclea el nombre del libro, el autor, o el tema que estas buscando, seguido de la tecla enter.

◆ Aparecerán los resultados de la búsqueda.

◆ Selecciona para abrir el libro electrónico deseado.



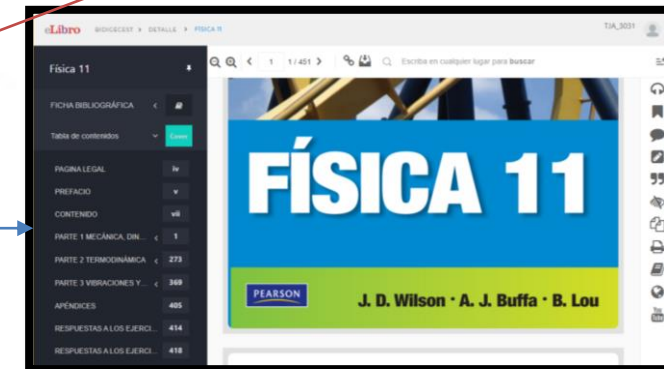
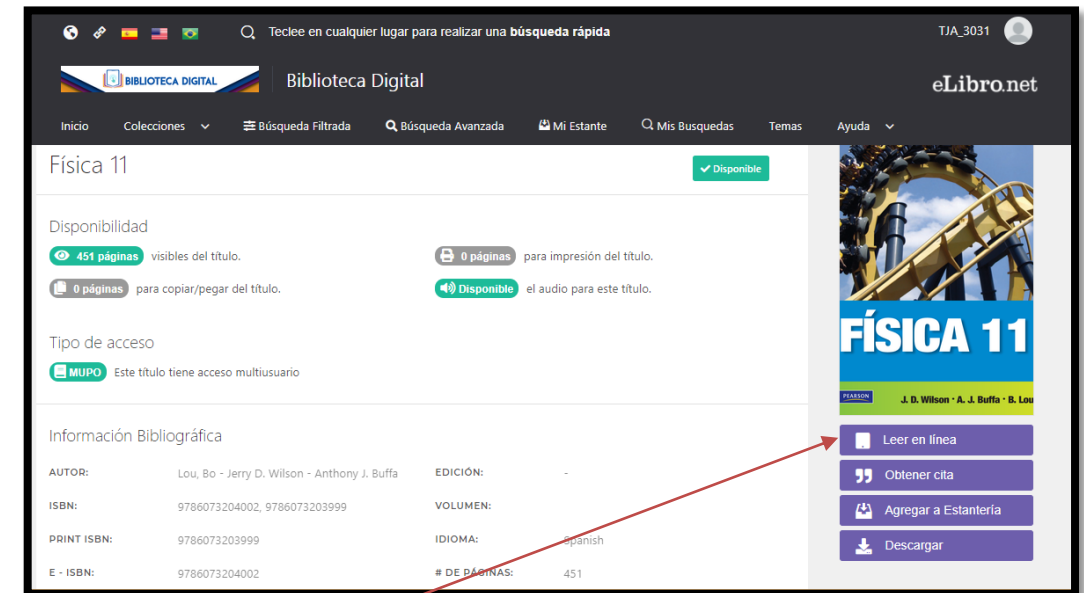
Libros electrónicos en E Libro

- ◆ Se abrirá la ficha técnica del libro seleccionado, donde podrás ver las especificaciones del mismo.

Las opciones para visualizar el libro electrónico son 2:

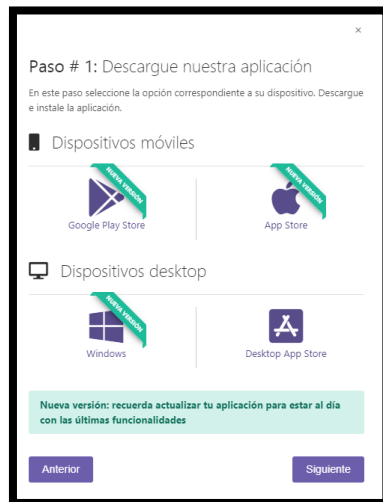
1.- Leer en línea (**recomendado**): tendrás acceso al contenido completo y al uso de las herramientas.

2.- Descargar.


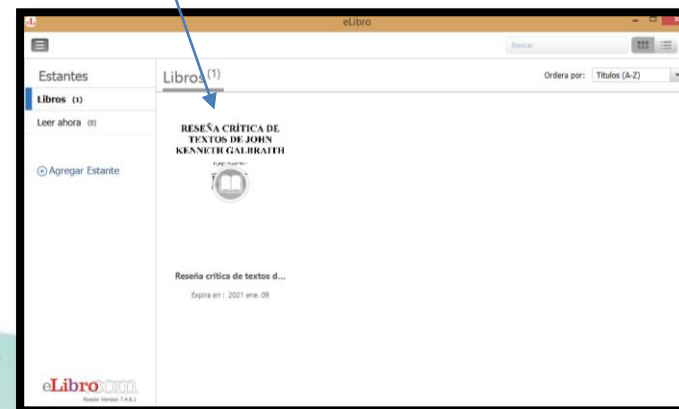
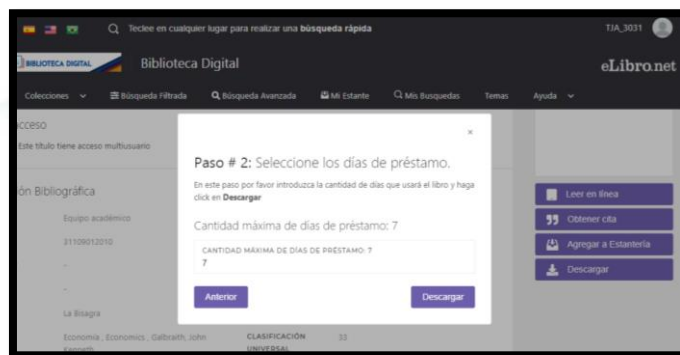


Descarga de libros (préstamo electrónico) en E Libro

La segunda modalidad para visualizar un libro electrónico en esta integradora, es la **DESCARGA**, la cual funciona con el préstamo electrónico (es decir como una biblioteca física, con periodos limitados de tiempo) y para lo cual es necesario bajar la aplicación de E Libro.



- 1.- Selecciona la plataforma donde se va a instalar.
- 2.- Descarga e instala la aplicación.
- 3.- Selecciona los días de préstamo que requieres.
- 4.- Da clic en descargar el libro seleccionado.
- 5.- Abre el libro electrónico seleccionado con la aplicación.





Colección PEARSON

Consulta de libros electrónicos en la integradora PEARSON

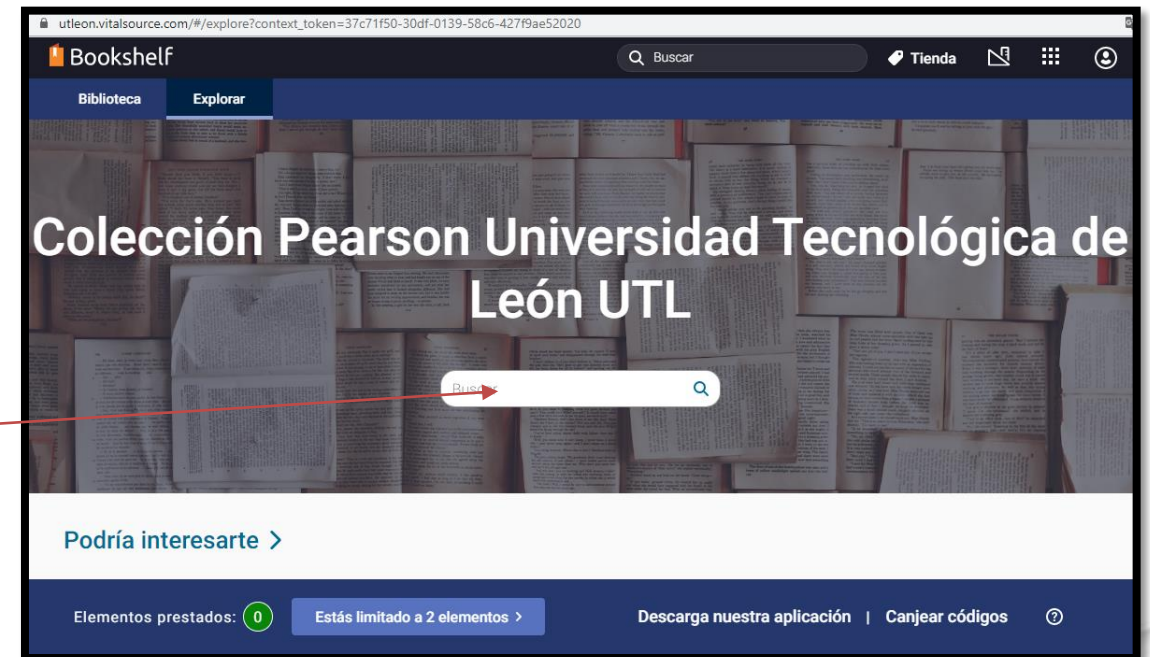
FUNCIONA IGUAL QUE UNA BIBLIOTECA FÍSICA.

Es decir, la biblioteca digital simula una biblioteca física, con la misma normatividad, como lo es:

- Préstamo por tiempo limitado (hasta 3 días).
- Cantidad máxima de libros electrónicos prestados (2 por alumno).
- Pudiendo devolverlos en el momento y estar en capacidad de pedir mas títulos.

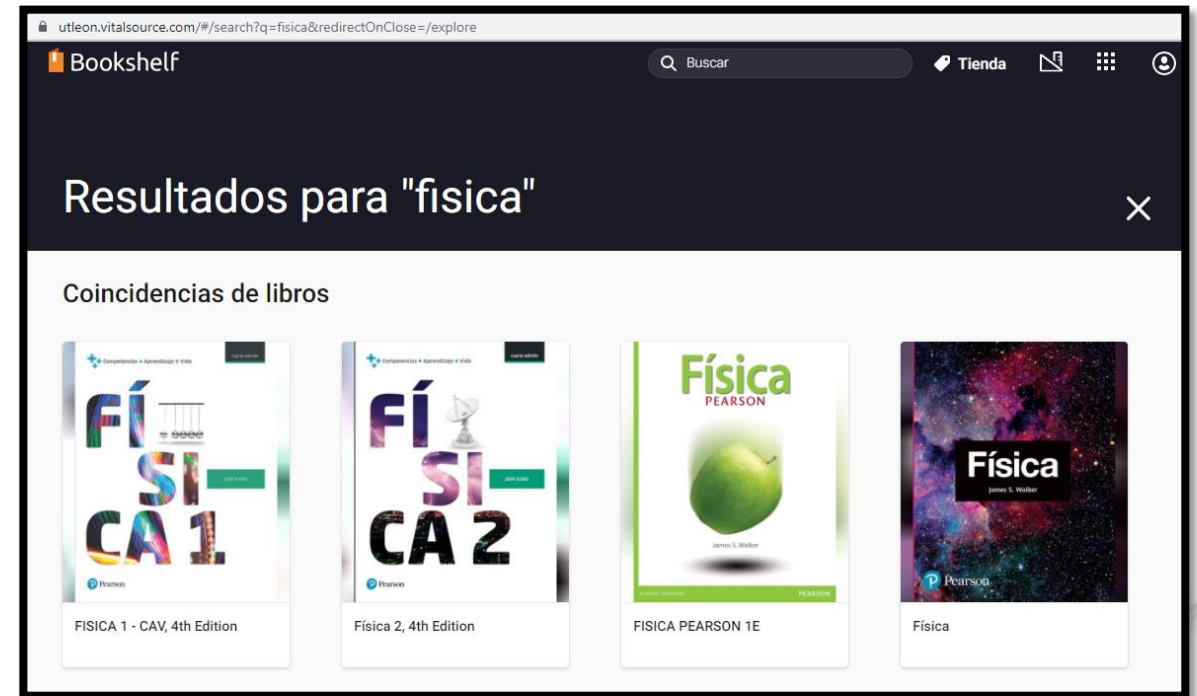
Búsqueda de material en PEARSON

- ◆ Da clic en el buscador y teclea el nombre del libro, el autor, o el tema que estas buscando, seguido de la tecla enter.



Resultados de la búsqueda

- ◆ Aparecerán los resultados de tu búsqueda, selecciona el que se adapte a tus requerimientos.

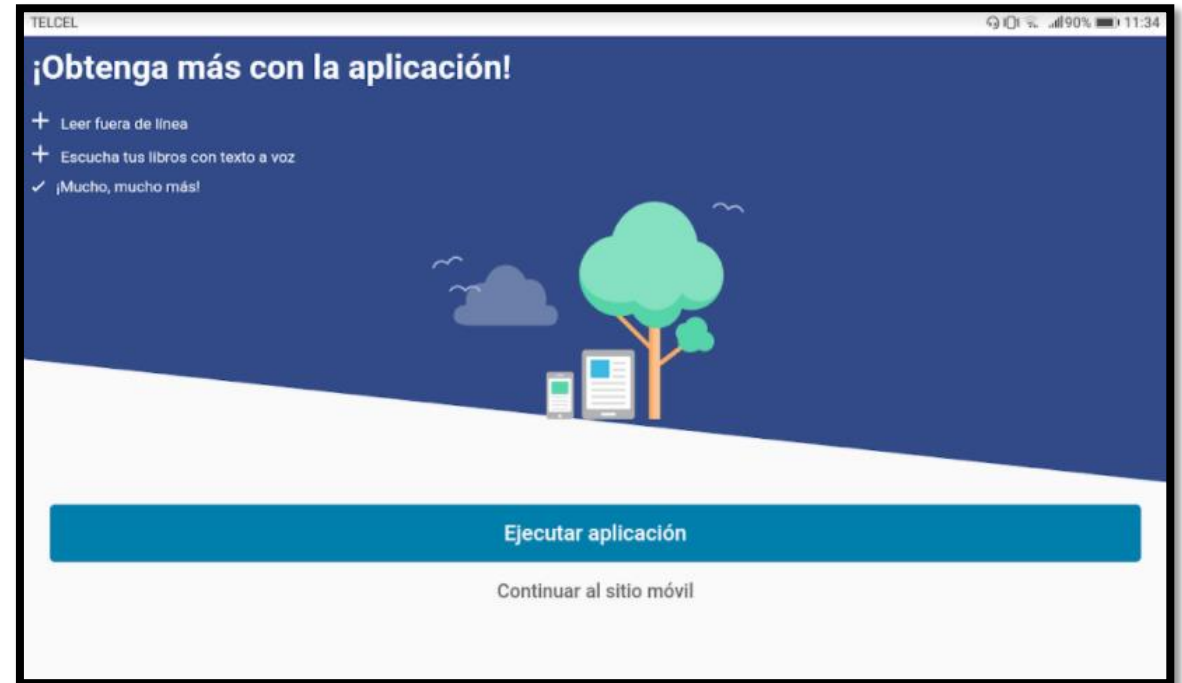


CONSIDERACIONES

Dispositivos móviles

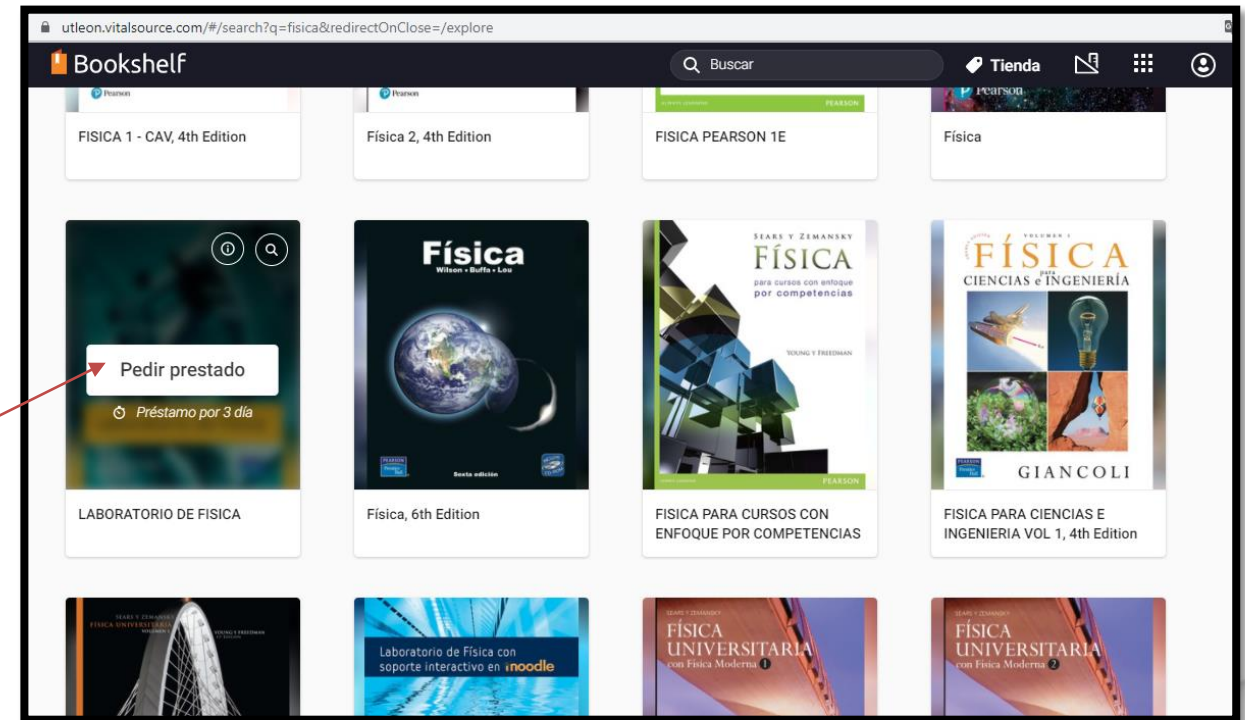
Tienes 2 opciones diferentes:

- 1.- Descargar la aplicación.
- 2.- Continuar con el sitio móvil (sitio web)

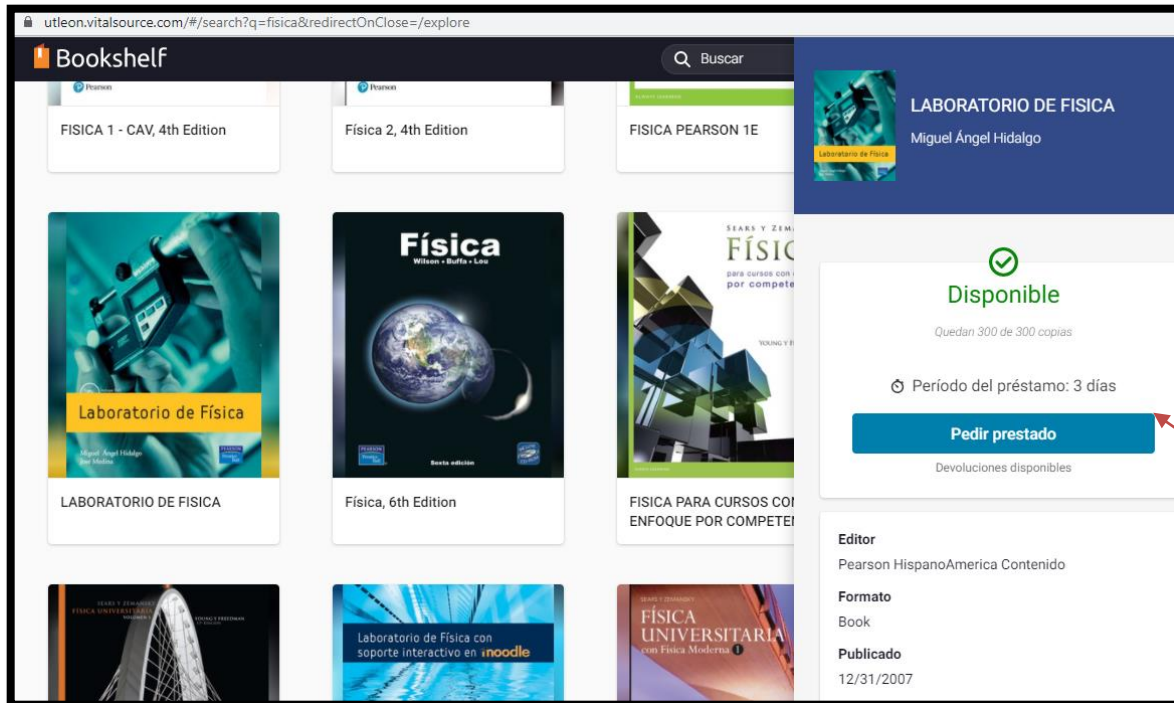


¿Cómo funciona el préstamo de libros electrónicos?

- ❖ Selecciona y da clic en el título deseado.
- ❖ Aparecerá el recuadro de pedir prestado.
- ❖ Da clic en pedir prestado.



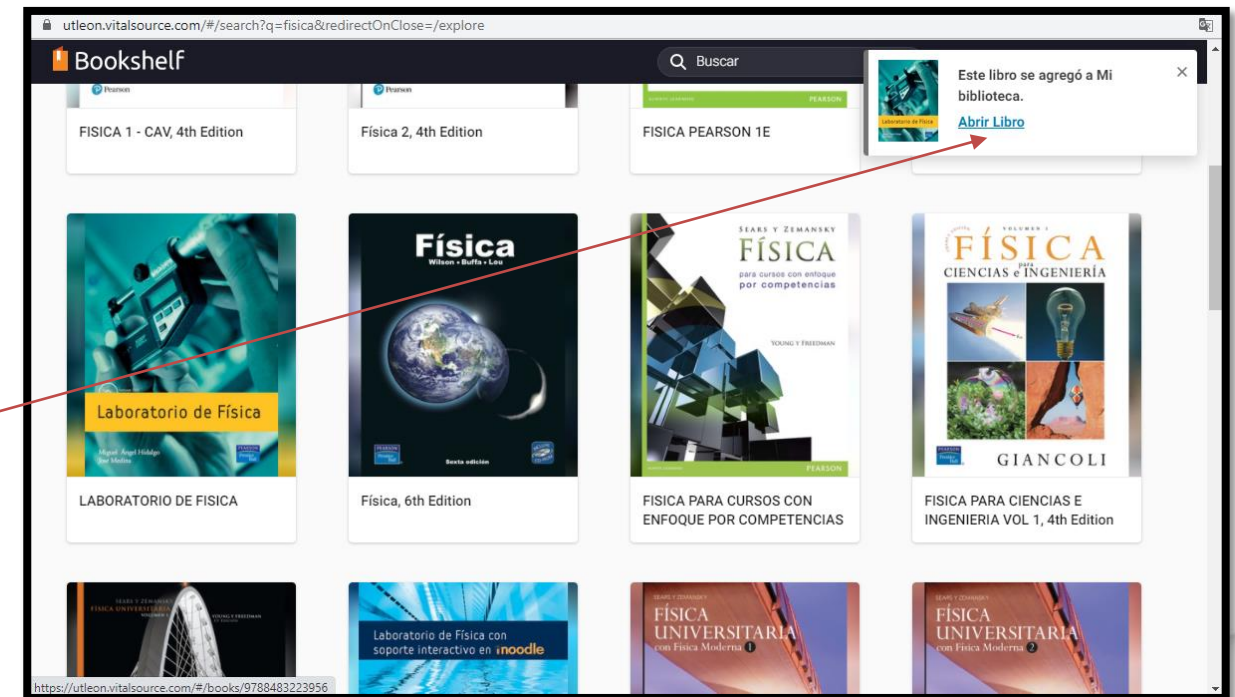
PEARSON Préstamo



- ◆ Aparecerá disponibilidad del título.
- ◆ Una breve descripción y datos del mismo.
- ◆ Confirmar el préstamo
- ◆ Da clic de nuevo en **pedir prestado**.

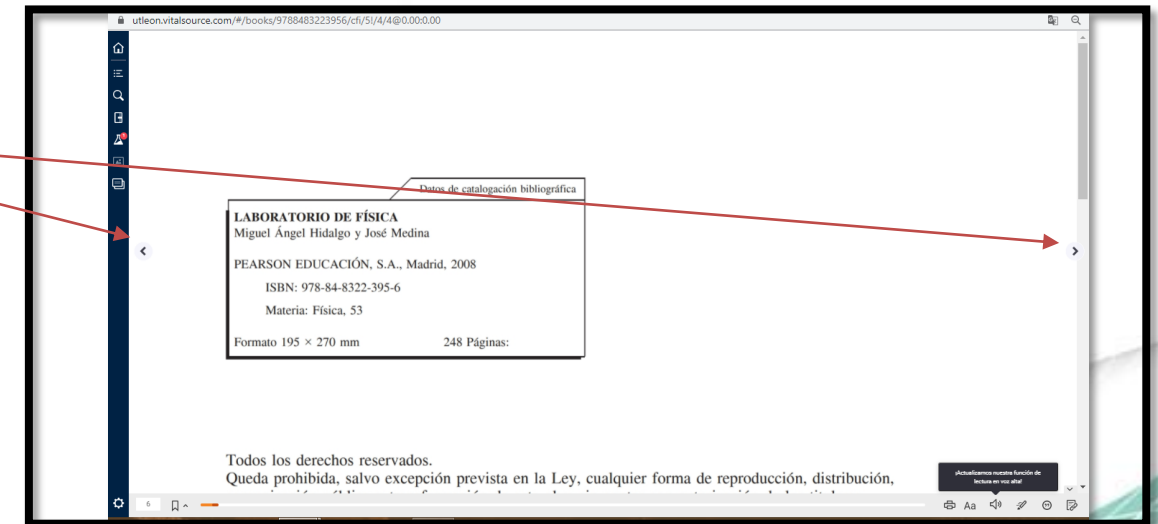
PEARSON Libro

- ❖ Se agregara a tu biblioteca personal.
- ❖ Aparecerá el recuadro de confirmación.
- ❖ Da clic en **abrir libro**.



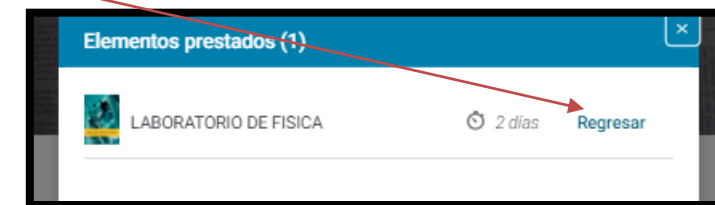
PEARSON Visualiza

- ❖ Una vez abierto, tendrás acceso al título completo.
- ❖ Para cambiar de hoja solo da clic en las flechas.
- ❖ Acceso a las herramientas como lo son:
 - Zoom, Subrayado, impresión, copiar, leer en voz alta, etc.



¿Cómo devolver el libro electrónico?

- ❖ En la barra inferior aparecer los libros que tienes en tu biblioteca.
- ❖ Da clic y aparecerá la opción **regresar**.
- ❖ Recuerda que el préstamo tiene una duración de 3 días, una vez que llegue al fin se regresara en automático.





6. PROBLEMAS Y ERRORES

Posibles errores que te puedes encontrar en la Biblioteca Digital, así como algunas de las soluciones a los mismos.

ERRORES Y SOLUCIONES



The screenshot shows the 'BIBLIOTECA DIGITAL' login interface. At the top, there's a header with the library name and a logo. Below it, a red error message box states: 'El usuario y contraseña no coinciden o usted aún no tiene una cuenta.' (The user and password do not match or you do not have an account yet). Below the error message, there are input fields for 'Usuario' (containing 'TJA_1254') and 'Contraseña' (masked with dots). A green 'Iniciar sesión' button is present. Below the button, there are links for '¿Olvidó su usuario?' and '¿Olvidó su contraseña?'. At the bottom, there are logos for 'EDUCACIÓN', 'Universidad Tecnológica de León', and 'UTP'.

Error de usuario y/o contraseña.

Recuerda los pasos para el acceso en el presente manual.

Si aun así no puedes ingresar, mándanos un correo electrónico con la siguiente información:

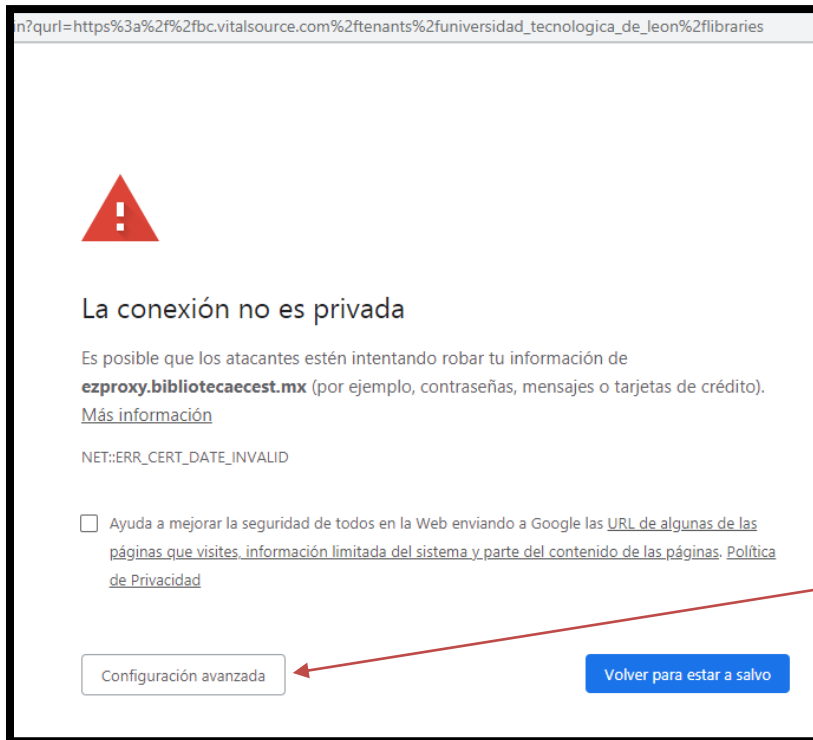
- 1.- Nombre completo.
- 2.-CURP.
- 3.- Matricula (para alumnos) o número de nomina (para personal UTJ).
- 4.- Carrera.

ERRORES Y SOLUCIONES

Error de privacidad

Posiblemente al ingresar aparezca esta pantalla.

Solo da clic en **configuración avanzada** y permite el acceso para continuar.



ERRORES Y SOLUCIONES

Error en Metabuscador Error debido a la actualización de la plataforma y/o saturación de la misma.

Favor de repórtalo al área de Servicios Bibliotecarios.

Recuerda que aunque el metabuscador se encuentre temporalmente indisponible, siempre puedes acceder al material desde el apartado de **COLECCIONES**.



GRACIAS!

Dudas y comentarios:

miguel.navarro@utj.edu.mx

servicios_bibliotecarios@utj.edu.mx

